

# Ведомость доставки

Это важнейший документ, необходимый для правильной работы. Он объединяет **расходные накладные** и **задания на выезд**, относящиеся к одному рейсу одного автомобиля.

На рисунке выделены ключевые поля шапки - маршрут, автомобиль, водитель. Их заполнение влияет на отчеты по доставке, начисление заработной платы.

В случае, когда рейсов за день несколько и используются **смены доставки**, будет заполняться и соответствующее поле.

Ведомость доставки № T000000006 от 30.05.2019 21:00:28

Шапка | Топливо, пробег | Отгрузка | Учет денег, тары | Комментарий, автор

Фирма: ИП Тинофеев Г.С. Маршрут: Западный - Зорге-Стачки

Экспедитор: Баранкин Заезд Утрович Помощник:

Водитель: Баранкин Заезд Утрович Смена:

Автомобиль: A 135 PO 161 RUS Подразделение:

Доставка(22) Недоставленные заказы

N	Р.н.	Контрагент	Адрес	Товар	Отгуж	Достав.	Цена	Сумма	Примечание	Возврат тары	Усл.	Получено, руб.	По ГКО	ГКО №	Плат. кз	Диспетч	Пр. тара	Залог	Возв.
13	T000000008	Интеграл ООО	Стачки пр-кт., 217, оф.	Вода 19 литров	4	4	150	600					0				Тинофеев		Да
14	T000000021	Стачки 1902 года пл.	Стачки 1902 года пл.	Вода 19 литров	1	1	150	150				150	0				Тинофеев		Да
15	T000000007	Робачевский Николай	Стачки 1902 года пл.	Вода 19 литров	9	9	150	1350					0				Тинофеев		Да
16	T000000016	Лаборатория методов	Мильчакова ул, 10, каб.	Вода 19 литров	4	4	150	600				600	0				Тинофеев		Да
17	T000000019	Научная ул, 81	Научная ул, 81	Вода 19 литров	1	1	150	150				150	0				Тинофеев		Да
18	T000000022	Стачки пр-кт., 212, кв.	Стачки пр-кт., 212, кв.	Вода 19 литров	1	1	150	150				150	0				Тинофеев		Да
19	T000000017	Пенсионный фонд (Ми)	Мильчакова ул, 3, оф.	Вода 19 литров	1	1	150	150				150	0				Тинофеев		Да
20	T000000018	Научная ул, 24, кв. 41	Научная ул, 24, кв. 41	Вода 19 литров	1	1	150	150				150	0				Тинофеев		Да
21	T000000005	Резышев Пафнутий Ль	Правовая ул, 4	Вода 19 литров	3	3	150	450				450	0				Тинофеев		Да
22	T000000020	Стабильная ул, 7, кв. 1	Стабильная ул, 7, кв.	Вода 19 литров	3	3	150	450				450	0				Тинофеев		Да

Доставка: Отгружено: 72 Доставлено: 72 Сумма: 10800 Возвращено: 67 Усл.: Получено, руб.: 8550 По ГКО: Плат. картой: Недоставленные заказы: Количество: Примечание:

Записать OK X Закрыть Ведомость

Номер расходной накладной показан в выделенном столбце табличной части (есть еще и невидимые поля, задающие ссылку на накладную). В строках по заданиям на выезд без товара столбец будет пуст.

Кнопка «Накл.» над списком клиентов позволяет открыть накладную, соответствующую текущей строке.


Основной вариант создания ведомостей - через **обработку формирования**. В обработке заказы на следующий день или на следующую **смену доставки** группируются по маршрутам (районам), сортируются вручную или с помощью оптимизатора.

При этом маршруты могут объединяться, тогда в ведомости доставки будет указан первый из них.

На каждый из маршрутов назначается автомобиль, водитель и, в случае если он едет с грузчиками, экспедитор и помощник экспедитора.

## Печать ведомости и входящих в нее накладных

Основной вариант печати - через обработку формирования, но можно и воспользоваться

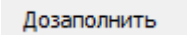
кнопкой  Печать комплекта . Будет предложено 3 варианта печати: - Ведомость и новые накладные  
- Ведомость и ВСЕ накладные'  
- Новые накладные без ведомости\|. Под новыми накладными здесь понимаются те, что еще не были распечатаны (при печати ставится отметка в накладной).

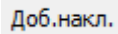
## Дозаполнение ведомостей

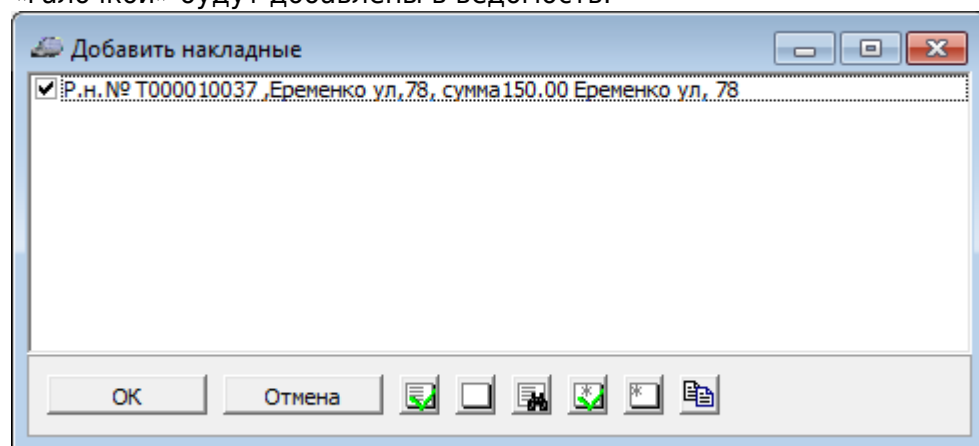
При появлении новых заказов (до выезда машин) их необходимо добавить в ведомости доставки. Основной вариант -использовать обработку формирования ведомостей без флажка «пропускать отгруженные», проведя повторную оптимизацию маршрута.

[видеоурок "Дозаполнение ведомостей"](#)

Тем не менее, допустимо дозаполнить ведомость и непосредственно из документа. Для этого есть две кнопки:

 -если есть дополнительные заказы по маршруту, они будут предложены для добавления, если нет - показаны все заказы, не распределенные по машинам.

 -делает то же самое, но сразу выводятся заказы по всем маршрутам.  
Будет выведен список нераспределенных накладных (при наличии). Накладные, отмеченные «галочкой» будут добавлены в ведомость.



## Важные тонкости (связь между накладной и ведомостью)

Если накладную изменить после формирования ведомостей доставки, ее изменения не попадут в ведомость автоматически.

Потребуется либо переформировать ведомости через обработку, либо удалить строки

накладной из ведомости при помощи кнопки , а затем нажать .

В противоположность этому, при редактировании ведомости (изменении количества, суммы) накладная будет изменена при записи ведомости доставки (нажатии «ОК»).

Примечание. Если заказ принят после выезда, то добавлять его в ведомость надо уже при

приеме денег/тары кнопкой  или . Вторая из кнопок пересчитывает

накладные на предмет изменений, добавляет (без запроса) накладные экспресс-доставки, отражает данные о принятой таре и полученных деньгах, пришедшие из мобильного приложения.

НЕ НАДО заполнять ведомость вручную! При формировании через обработку или дозаполнении при помощи кнопок в ведомости, в строки ведомости вставляются ссылки на накладную и строку накладной, в самих накладных фиксируется автомобиль и водитель и т.д.

В особых случаях (водитель без задания заехал к клиенту и забрал тару) можно добавить строки, не связанные с продажей товара, вручную, не забывая заполнить поля тары, фирмы, договора, но это нестандартная и нежелательная схема работы.

## Прием тары, денег по ведомости

По возвращению водителя необходимо зафиксировать принятые им наличные деньги и тару в ведомости доставки.

[Заккрытие ведомости и учет тары/денег в МП и в Водяном](#)

## Проведение по регистрам

Полученная от клиентов тара, в зависимости от выбранного варианта проведения может сразу учитываться на склад или же проводиться под отчет экспедитору (непосредственная сдача тары в этом случае будет отражена документом «выгрузка из автомобиля».

Принятые наличные деньги при любых настройках уменьшают долг клиентов перед компанией. Кроме того они могут отражаться в кассе, проводиться под отчет экспедитору (с последующей сдачей по приходному кассовому ордеру), возможна и схема при которой приход денег в кассу отражается [документами расчета отдельным водителям](#).

[Формирование ведомостей доставки](#)

From:  
<https://vodosoft.ru/wiki/> - Водяной

Permanent link:  
<https://vodosoft.ru/wiki/doku.php?id=%D0%B2%D0%B5%D0%B4%D0%BE%D0%BC%D0%BE%D1%81%D1%82%D1%8C>

Last update: 2021/11/17 10:59

