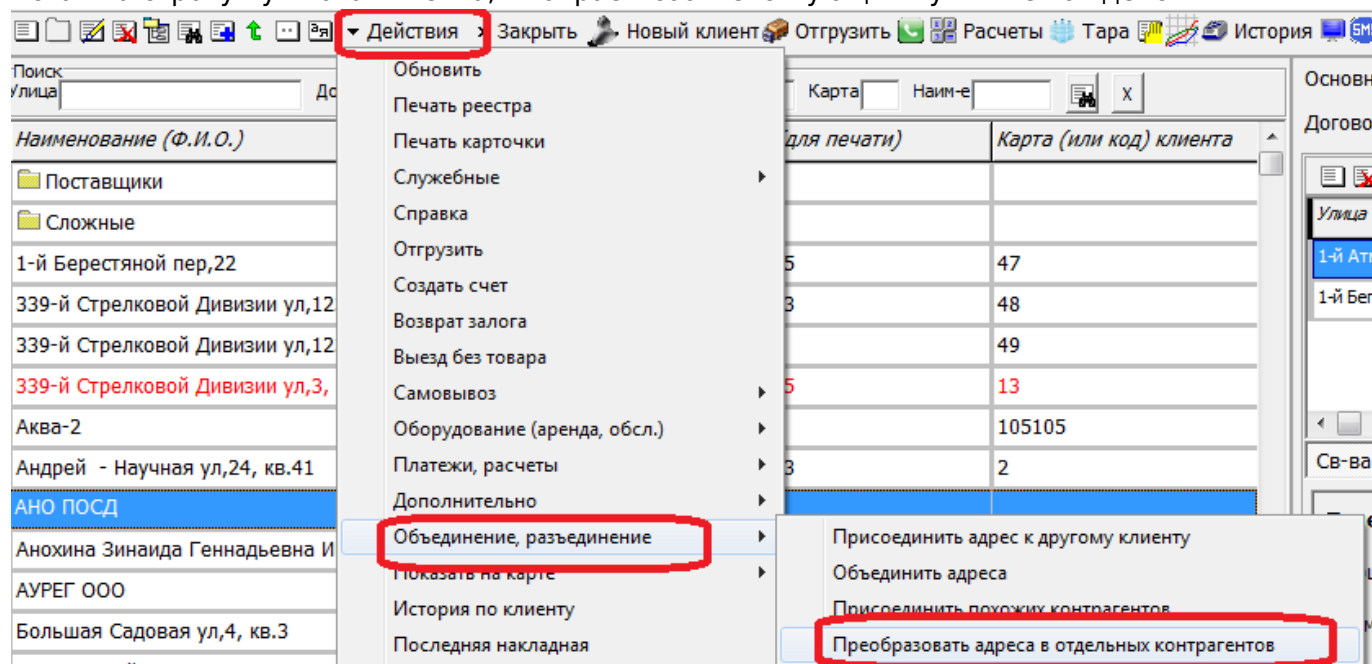


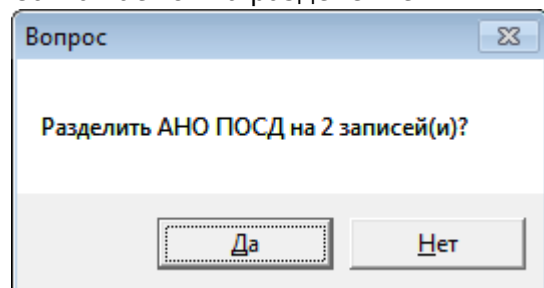
Выделение адреса в отдельную карточку клиента

В случае, если выяснилось, что денежные расчеты по каждому из адресов клиента ведутся раздельно, можно превратить адрес доставки в отдельного контрагента.

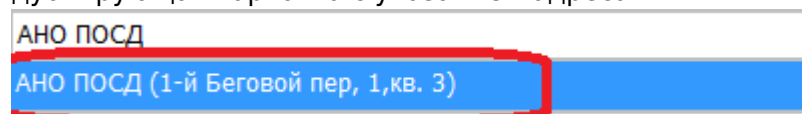
Встав на строку нужного клиента, выбираем соответствующий пункт меню «действия».



Соглашаемся на разделение:



В результате первый из адресов останется в основной карточке, а для второго будет создана дублирующая карточка с указанием адреса.



Примечание. Документы безналичных расчетов (кроме платежей картами по ведомостям) останутся на исходной карточке клиента.

From: <https://vodosoft.ru/wiki/> - Водяной

Permanent link: https://vodosoft.ru/wiki/doku.php?id=%D1%80%D0%B0%D0%B7%D0%B4%D0%B5%D0%BB%D0%B5%D0%BD%D0%B8%D0%B5_%D0%B0%D0%B4%D1%80%D0%B5%D1%81%D0%BE%D0%B2

Last update: 2020/11/24 11:07

