


## Фирмы

В этот справочник мы вносим данные о собственных юридических лицах и индивидуальных предпринимателях, от лица которых ведется деятельность. Он находится в подменю справочники — структура компании.

Предположим, что у нас два лица: ИП Тимофеев Г.С. (применяет УСНО) и ООО «Чистейшая вода» (на общей системе налогообложения).

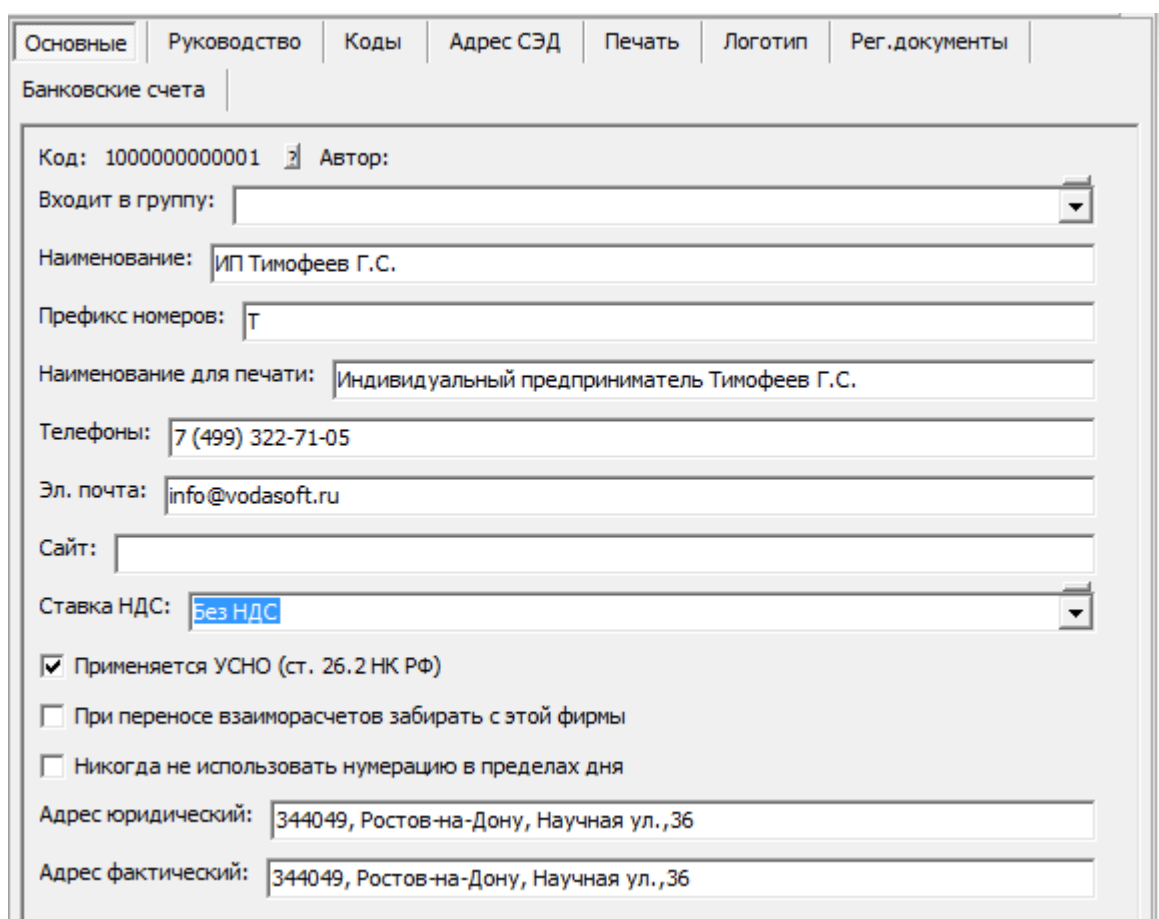
Примечание: При создании базы автоматически создается фирма «Водная фирма». Этот элемент надо редактировать, заменяя данные на свои.

Внесем сведения о предпринимателе. Для этого нажимаем кнопку  на верхней панели.

На вкладке «основные» большинство реквизитов имеет очевидное назначение. Остановимся только на некоторых из них.

В кратком наименовании мы можем задать текст, который удобен для поиска и выбора, а наименование для печати должно совпадать с учредительными документами.

Префикс документов будет добавляться к номеру документа, т.е. документ №1 по ИП будет иметь полный номер В000000001.



The screenshot shows a web form with several tabs: 'Основные' (Basic), 'Руководство' (Management), 'Коды' (Codes), 'Адрес СЭД' (SAD Address), 'Печать' (Stamp), 'Логотип' (Logo), and 'Рег. документы' (Registration Documents). The 'Основные' tab is active, showing fields for 'Код' (1000000000001), 'Автор', 'Входит в группу', 'Наименование' (ИП Тимофеев Г.С.), 'Префикс номеров' (Т), 'Наименование для печати' (Индивидуальный предприниматель Тимофеев Г.С.), 'Телефоны' (7 (499) 322-71-05), 'Эл. почта' (info@vodasoft.ru), 'Сайт', 'Ставка НДС' (Без НДС), and checkboxes for 'Применяется УСНО (ст. 26.2 НК РФ)', 'При переносе взаиморасчетов забирать с этой фирмы', and 'Никогда не использовать нумерацию в пределах дня'. There are also fields for 'Адрес юридический' and 'Адрес фактический', both containing '344049, Ростов-на-Дону, Научная ул., 36'.

Ставка НДС регулирует ставку по умолчанию для документов по фирме.

Флажок «применяется УСНО» устанавливаем, т.к. ИП работает на упрощенной системе.

На вкладке «Руководство» выбираем из справочников руководителя и главного бухгалтера, город, а также сведения о свидетельстве ИП. Поле «в лице» для ИП можно не заполнять.

На вкладке «коды» указываем ИНН, ОГРН и др. данные.

На вкладке «печать» остановимся подробнее

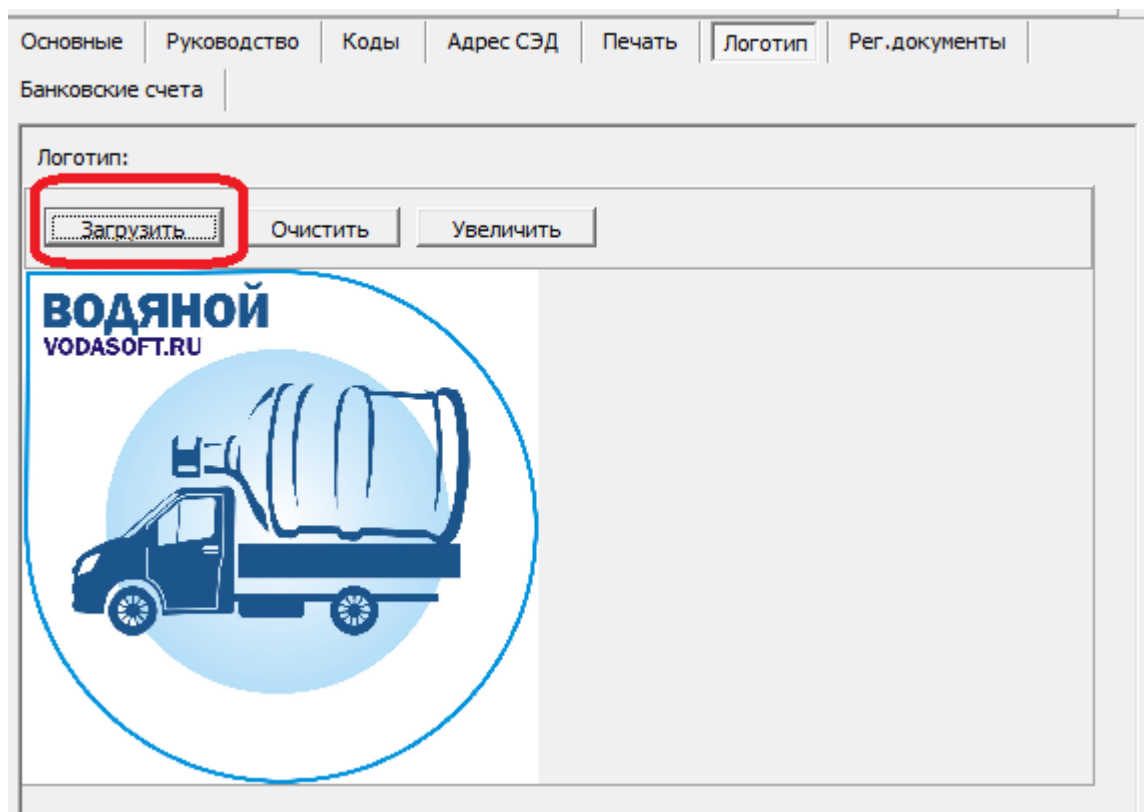
Первые 2 поля нужны для печати счета-фактуры, и для нашего ИП не требуются, тем более, что он работает без НДС.

Дополнительные сведения, если они заполнены, будут выводиться в соответствующей

печатной форме на каждом экземпляре документа.

## Логотип

В поле «логотип» можно загрузить логотип фирмы. Он будет выводиться в счете, товарном чеке и неунифицированной форме накладной, может применяться и в любых дополнительных печатных формах.



При нажатии кнопки «загрузить» будет предложен выбор файла в формате bmp или jpeg.

## Факсимиле

На вкладке «Печать», помимо дополнительных строк печати можно загрузить факсимиле подписи и печати (вместе и по отдельности, всего предусмотрено 3 реквизита). Процесс загрузки тот же, что для логотипа.

## Банковские счета

На вкладке «Банковские счета» добавление в список происходит не в основном окне, а в отдельном диалоге. Нажмем «сохранить» на нижней панели, а затем кнопку создания нового элемента над списком счетов. Откроется окно, вводим в него номер расчетного счета и БИК банка. После ввода БИК будет подобран банк. Если банк уже использовался ранее, реквизиты читаются из рабочего справочника «банки», если нет — идет поиск по классификатору и запись из классификатора копируется в рабочий справочник банков. Закончив ввод данных, нажимаем «Сохранить и закрыть».

## Случай фирмы, работающей с НДС

Сведения об ООО внесем аналогичным образом, отличия будут состоять в том, что :

- префикс документов берем Ч (т.е. документы фирмы будут иметь номера вида Ч000000001)
- флажок «применяется УСНО» не устанавливаем, т.к. используется общая система налогообложения
- ставку НДС выбираем 20%
- заполняем поля грузополучателя и продавца для счета-фактуры: «Общество с ограниченной ответственностью « Чистейшая вода»(«ООО «Чистейшая вода»»).

[Дополнительные поля печати справочника фирм](#)

[Справочники](#)

From:

<https://vodosoft.ru/wiki/> - Водяной

Permanent link:

<https://vodosoft.ru/wiki/doku.php?id=%D1%84%D0%B8%D1%80%D0%BC%D1%8B>

Last update: **2023/06/30 13:08**

