

В Водяном можно изменить типовые формы договоров купли-продажи и залога. Для этого выбираем в меню Администрирование – Дополнительные печатные формы. В открывшемся окне нажимаем кнопку «на основе типовой» и выбираем нужную форму

Действия	На основе типовой	Сохранить	Загрузить
Наименование	Базовая форма	Идентификатор (надпись на кнопке)	

Договор купли-продажи

Выбрав форму договора купли-продажи

Выберите печатную форму для копирования

<input type="radio"/> ПКО	<input type="radio"/> Товарно-сопроводительный док-т	<input type="radio"/> Комм. предложение с фото
<input type="radio"/> РКО	<input type="radio"/> Гарантийный талон	<input type="radio"/> Комм. предложение
<input type="radio"/> Возврат из ремонта	<input type="radio"/> Акт выполненных работ	<input type="radio"/> Акт приема-передачи
<input type="radio"/> Расписка о приеме в ремонт	<input type="radio"/> NEU2	<input type="radio"/> Договор аренды и акт
<input type="radio"/> Бланк на возврат	<input type="radio"/> Договор Кристалл	<input type="radio"/> Без стоимости аренды
<input type="radio"/> Счет (с факсимиле)	<input type="radio"/> Экоцентр	<input type="radio"/> ДА2
<input type="radio"/> ТОРГ-12(комп.)	<input type="radio"/> Договор залога	<input type="radio"/> Возврат
<input type="radio"/> ТОРГ12	<input type="radio"/> Акт выполненных работ	<input type="radio"/> ТОРГ-13
<input type="radio"/> Тов. чек	<input type="radio"/> Требование-накладная	<input type="radio"/> М-11 (накладная-требование)
<input type="radio"/> Неуниф. накл.	<input type="radio"/> Список	<input type="radio"/> ТОРГ-16 (акт на списание)
<input type="radio"/> Неуниф. (2 экз.)	<input type="radio"/> Сводные данные	<input type="radio"/> Качественное удостоверение
<input type="radio"/> Накладная с ШК	<input type="radio"/> Список с долгами	<input type="radio"/> Возврат
<input type="radio"/> Счёт	<input type="radio"/> Список с частотой	<input type="radio"/> Возврат залоговой тары
<input checked="" type="radio"/> Договор купли-продажи	<input type="radio"/> Ведомость	<input type="radio"/> Акт сверки
<input type="radio"/> Договор залога	<input type="radio"/> Тара	<input type="radio"/> Акт сверки (1 сторона)
<input type="radio"/> Акт (безв. пользование)	<input type="radio"/> Тов. чеки	<input type="radio"/> Акт сверки (с факсимиле)
<input type="radio"/> ТН 2011	<input type="radio"/> ПКО	<input type="radio"/> Акт сверки по таре
<input type="radio"/> ТПН	<input type="radio"/> Отчет экспедитора	<input type="radio"/> Акт сверки взаиморасчетов(1 сторона)
<input type="radio"/> Схема проезда	<input type="radio"/> Путевой лист	<input type="radio"/> Акт сверки взаиморасчетов
<input type="radio"/> Счёт-фактура(комп.)	<input type="radio"/> устар.	<input type="radio"/> Конверт
<input type="radio"/> Счёт-фактура	<input type="radio"/> Ведомость17	<input type="radio"/> Доверенность
<input type="radio"/> Передача и возврат тары	<input type="radio"/> Прих. накл.	<input type="radio"/> Расчет
<input type="radio"/> Путевка на тару	<input type="radio"/> ТОРГ-2	<input type="radio"/> Акт переуступки
<input type="radio"/> УПД (универсальный передаточный док-т)	<input type="radio"/> Ценники	<input type="radio"/> Показ письма
<input type="radio"/> УПД (альбомная ориентация)	<input type="radio"/> Комм. предложение с фото и факсимиле	<input type="radio"/> Авансовый отчет

OK Отмена Поиск Договор купли-продажи

Меняем его наименование и идентификатор (надпись на кнопке)

Основные	Шаблон
Код: 10000000000020	
Входит в группу:	
Наименование: Договор Наша Вода	
Базовая форма: DOGOVOR	
Идентификатор (надпись на кнопке): Договор Наша Вода	
Экземпляров: 1	
2 экз. на 1 странице:	

Затем на вкладке «Шаблон» редактируем текст.

Основные | **Шаблон**

Шаблон (HTML+тэги СТ):

```
<TD WIDTH=50% ALIGN=LEFT><ZN='DATADOGOVORA'></TD>
<TD WIDTH=50% ALIGN=RIGHT><ZN='GOROD'></TD>
</TR>
</TABLE>

<ZN='FIRMA'> <ZN='VLICENAOSEN'> (в дальнейшем - Продавец)
с одной стороны
и <ZN='KONTRAGENTVLICENAOSEN'> (в дальнейшем - Покупатель),
с другой стороны, совместно в дальнейшем именуемые Стороны, заключили следующий договор: <BR>
<CENTER><STRONG>1.Предмет договора</STRONG></CENTER><BR>
1.1. Продавец доставляет и передает, а Покупатель принимает и оплачивает товары, заказываемые
Покупателем
<CENTER><STRONG>2.Обязанности сторон</STRONG></STRONG><BR>
2.1. Продавец обязан: <br>
2.1.1. Передать Покупателю товары надлежащего качества согласно заказу Покупателя. <br>
2.1.2. Доставить товары по адресу, указанному Покупателем при заказе товара в согласованное
Сторонами время. <br>
2.2. Покупатель обязан: <br>
2.2.1. Принять товар надлежащего качества, соответствующий заказу Покупателя по наименованиям
и количеству. <br>
2.2.2. Обеспечить возможность проезда транспорта Продавца к месту доставки товара<br>
2.2.3. Обеспечить присутствие в месте доставки представителя Покупателя, имеющего полномочия
для приемки товара в согласованное Сторонами время доставки товара. <br>
2.2.4. Оплачивать приобретаемые товары в порядке, сроки и на условиях, предусмотренных
настоящим Договором. <br>
<CENTER><STRONG>3.Условия оплаты</STRONG></STRONG><BR>
3.1. Цены на поставляемые товары определяются Продавцом и согласуются с Покупателем в момент
получения заказа и фиксируются в счетах на оплату, оформляемых Продавцом, а также в документах
на передачу товара. <br>
3.2. Поставка товаров выполняется на условиях, согласуемых Сторонами при заказе товара и
фиксируемых в счетах. <br>
3.3. Если иное не согласовано Сторонами при оформлении счета, поставка осуществляется на условиях
предварительной оплаты. <br>
3.4. В случае предоставления Продавцом отсрочки платежа и передачи товара без предварительной
оплаты, Покупатель обязан оплатить товар в течение трёх банковских дней с момента получения
товара (фиксируемого в товарных накладных или иных документах на передачу товара, подписанных
Покупателем), если иное не указано в счёте Продавца. <br>
3.5. Датой оплаты считается дата зачисления денежных средств на расчетный счет Продавца. <br>
<CENTER><STRONG>4.Прочие условия</STRONG></STRONG><BR>
4.1. Настоящий Договор вступает в силу с момента его подписания и действует до тех пор, пока одна
из Сторон не направит
```

Сохранить и закрыть

Сохранить

Отмена

[Подробнее о формате шаблона...](#)

Указание особых цен клиента в договоре

В договоре, помимо тэгов, перечисленных в формате шаблона, могут использоваться некоторые дополнительные тэги.

В частности, если у клиента заданы особые цены на некоторые товары,

Основные	Реквизиты	Печать	Особые реквизиты	Св-ва	Особые цены
Договоры	Расч.счета	Доставка	Оборуд.(соб.)	Контакты	

Товар	Цена	Категория адресов	Дата изменен.
Вода 19 литров	110		11.01.2020

их можно вывести при помощи следующих тэгов: OSOBT0VAR1 - первый товар из таблицы особых цен;

OSOBCENA1- цена первого товара из таблицы особых цен;

OSOBT0VAR2 - второй товар из таблицы особых цен;

OSOBCENA2- цена второго товара из таблицы особых цен;

OSOBT0VAR2 - второй товар из таблицы особых цен;

OSOBCENA2- цена второго товара из таблицы особых цен;

OSOBT0VAR3 - третий товар из таблицы особых цен;

OSOBCENA3- цена третьего товара из таблицы особых цен;

Например, указав в тексте:

<ZN='OSOBT0VAR'> - цена <ZN='OSOBCENA1'> (руб.)

получим:

Питьевая вода высшей категории «Новая 19л» - цена 120 (руб.)

Если товаров более трех, то можно использовать тэг OSOBCENY. В приведенном примере вместо <ZN='OSOBCENY'> будет выведено: Питьевая вода высшей категории «Новая 19л»-120 руб., Вода питьевая «Прекрасная» 19 литров-150 руб.

Важно! У товаров, фигурирующих в таблице особых цен, обязательно должно быть задано полное наименование в карточке.

Договор купли-продажи на базе счета

Договор купли-продажи может быть создан и на базе формы счета. Это может быть удобно, если в договорах присутствует состав товаров.

Главное отличие в такой схеме - в счете есть секция STROKA, где можно получить тэги NOMENKLATURA, CENA, KOLICHESTVO, NDS, SUMMA и некоторые другие.

2.1. Продавец устанавливает следующие цены на товары:
 </RAZDEL>

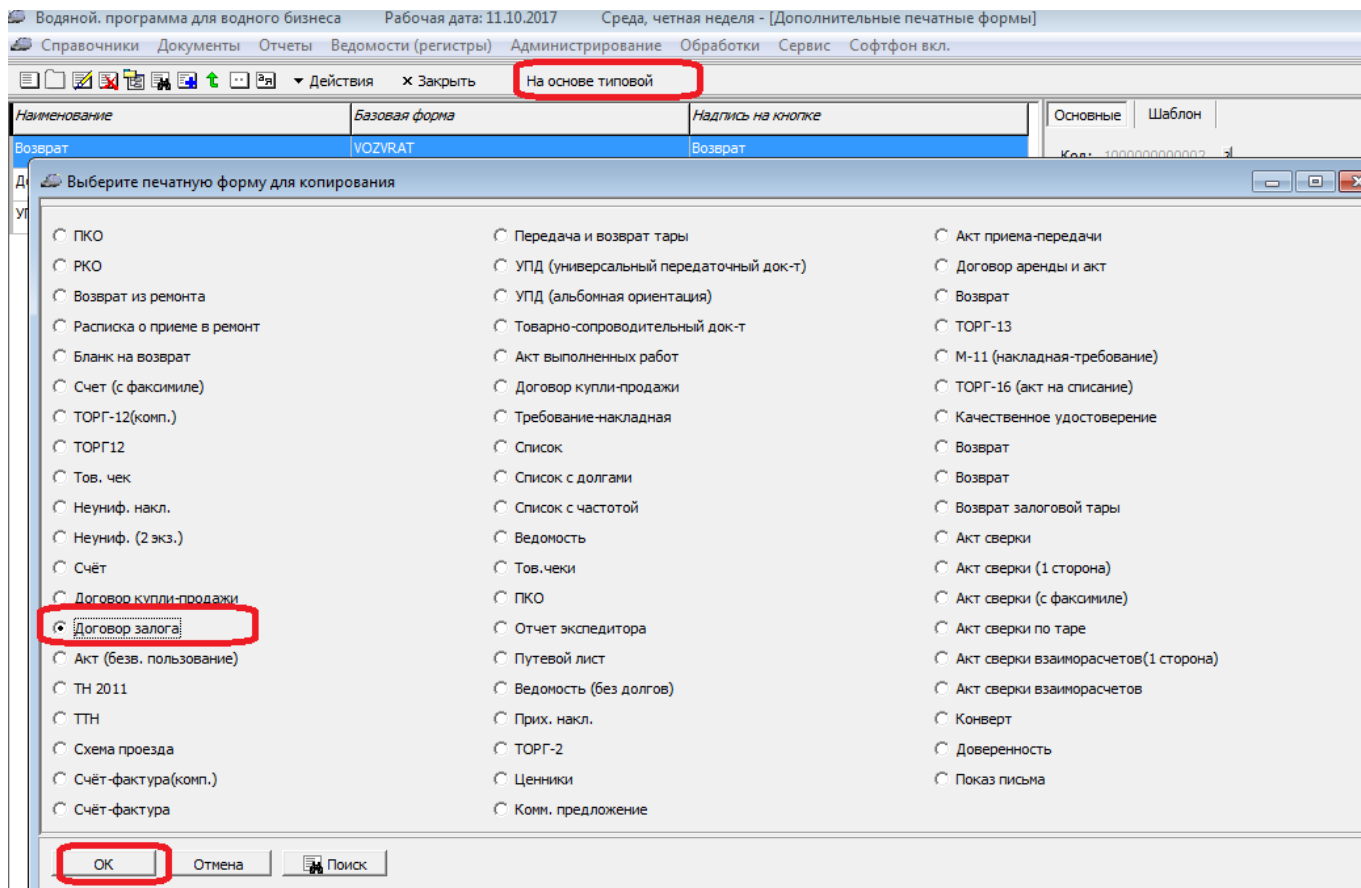
<RAZDEL='STROKA'> <ZN='NOMENKLATURA'> - <ZN='CENA'> руб.
 </RAZDEL>

<RAZDEL='PODVAL'> которые вправе изменить, уведомив Покупателя за 14 дней до изменения цен.

[Скачать пример договора на базе счета](#) Этот пример (файл dog_ceny.csh) можно импортировать в свою базу, нажав кнопку «загрузить» в справочнике дополнительных печатных форм.

Договор залога

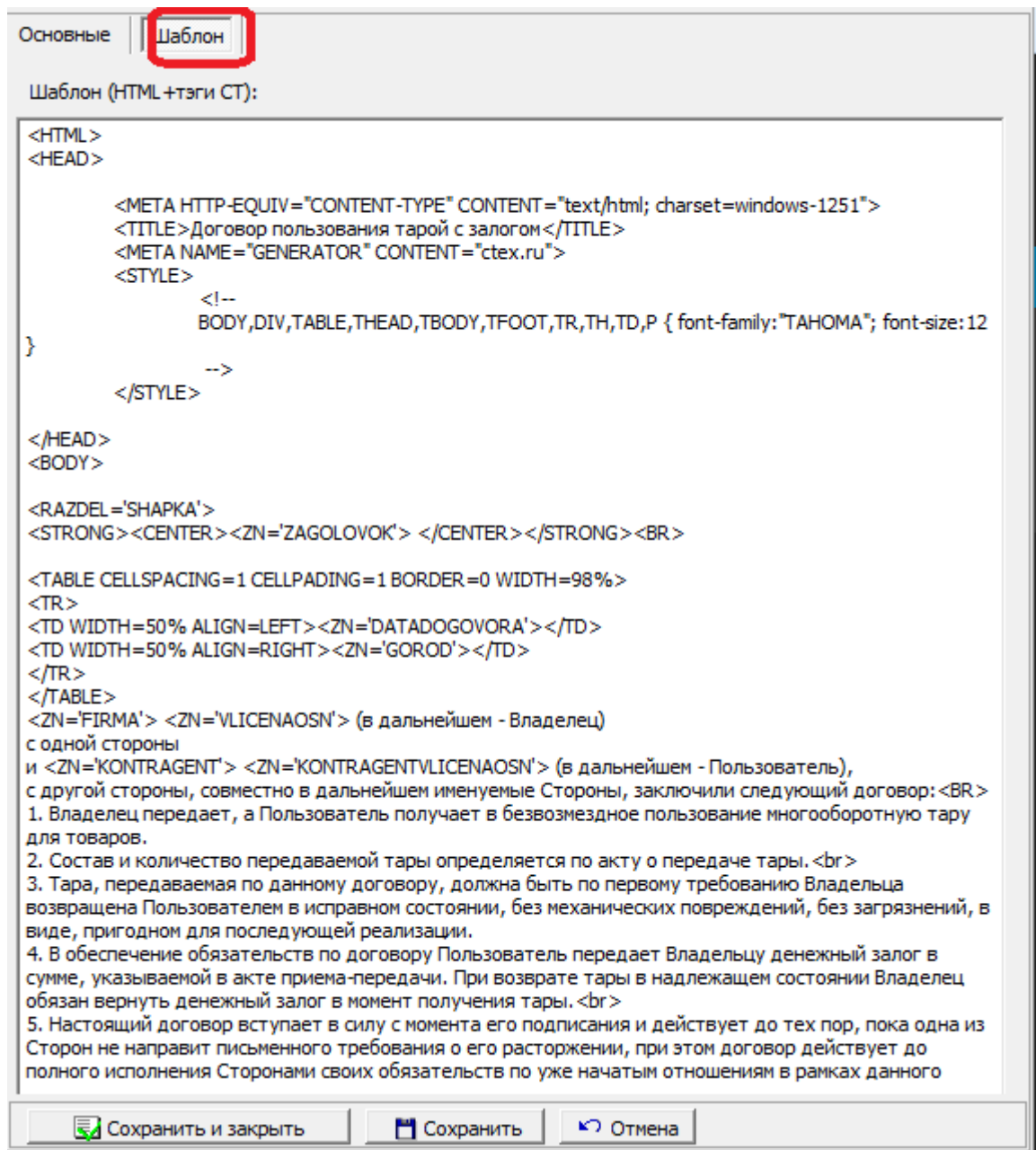
Чтобы отредактировать договор залога, в открывшемся окне нажимаем кнопку «на основе типовой» и выбираем форму типового договора залога



Желательно изменить название и текст на кнопке:

The screenshot shows the 'Основное' tab in the software interface. It contains several fields for document details. A red box highlights the 'Наименование' field, which contains the text 'Договор залога (ООО "Наша Вода")'. Another red box highlights the 'Надпись на кнопке' field, which contains the text 'Залог (НВ)'. Other fields include 'Код: 10000000000005', 'Входит в группу:', 'Базовая форма: DOGOVORZALOGA', 'Экземпляров: 1', and '2 экз. на 1 странице:'.

На второй вкладке можно редактировать шаблон:



Основные | **Шаблон**

Шаблон (HTML+тэги СТ):




```
<HTML>
<HEAD>

  <META HTTP-EQUIV="CONTENT-TYPE" CONTENT="text/html; charset=windows-1251">
  <TITLE>Договор пользования тарой с залогом</TITLE>
  <META NAME="GENERATOR" CONTENT="ctex.ru">
  <STYLE>
    <!--
      BODY,DIV,TABLE,THEAD,TBODY,TFOOT,TR,TH,TD,P { font-family:"TAHOMA"; font-size:12
    }
  -->
  </STYLE>

</HEAD>
<BODY>

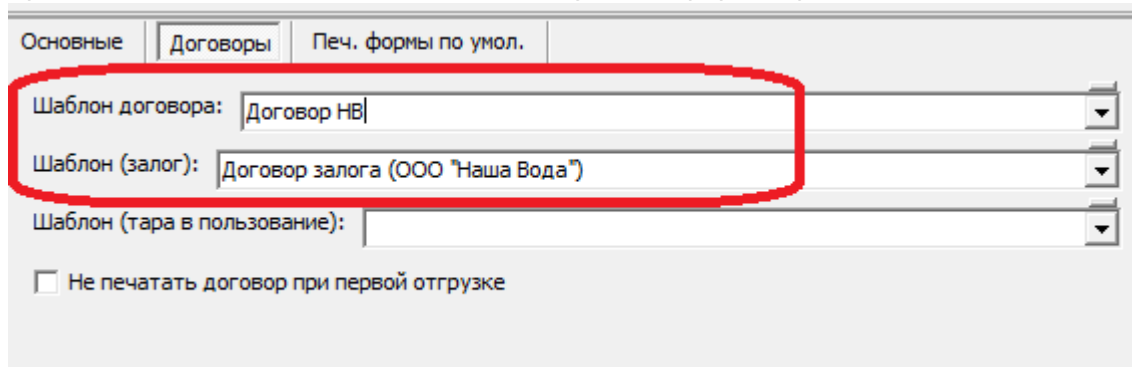
<RAZDEL='SHAPKA'>
<STRONG><CENTER><ZN='ZAGOLOVOK'> </CENTER></STRONG><BR>

<TABLE CELSPACING=1 CELLPADING=1 BORDER=0 WIDTH=98%>
<TR>
<TD WIDTH=50% ALIGN=LEFT><ZN='DATADOGOVORA'></TD>
<TD WIDTH=50% ALIGN=RIGHT><ZN='GOROD'></TD>
</TR>
</TABLE>
<ZN='FIRMA'> <ZN='VLICENAO SN'> (в дальнейшем - Владелец)
с одной стороны
и <ZN='KONTRAGENT'> <ZN='KONTRAGENTVLICENAO SN'> (в дальнейшем - Пользователь),
с другой стороны, совместно в дальнейшем именуемые Стороны, заключили следующий договор:<BR>
1. Владелец передает, а Пользователь получает в безвозмездное пользование многооборотную тару
для товаров.
2. Состав и количество передаваемой тары определяется по акту о передаче тары.<br>
3. Тара, передаваемая по данному договору, должна быть по первому требованию Владельца
возвращена Пользователем в исправном состоянии, без механических повреждений, без загрязнений, в
виде, пригодном для последующей реализации.
4. В обеспечение обязательств по договору Пользователь передает Владельцу денежный залог в
сумме, указываемой в акте приема-передачи. При возврате тары в надлежащем состоянии Владелец
обязан вернуть денежный залог в момент получения тары.<br>
5. Настоящий договор вступает в силу с момента его подписания и действует до тех пор, пока одна из
Сторон не направит письменного требования о его расторжении, при этом договор действует до
полного исполнения Сторонами своих обязательств по уже начатым отношениям в рамках данного
```

 Сохранить и закрыть  Сохранить  Отмена

Текст без тэгов (тэги - это команды, ограниченные скобками «<>») можно править и дополнять как угодно.

Созданный шаблон можно выбрать в справочнике «маркетинг - формы расчетов», он будет применяться для клиентов с соответствующей формой расчетов.



Основные | **Договоры** | Печ. формы по умол.

Шаблон договора: Договор НВ

Шаблон (залог): Договор залога (ООО "Наша Вода")

Шаблон (тара в пользование):

☐ Не печатать договор при первой отгрузке

[Подробнее о формате шаблона...](#)

Last
update: 2019/05/18 13:18 нф_договор https://vodasoft.ru/wiki/doku.php?id=%D0%BF%D1%84_%D0%B4%D0%BE%D0%B3%D0%BE%D0%B2%D0%BE%D1%80&rev=1558174722

From:
<https://vodasoft.ru/wiki/> - Водяной

Permanent link:
https://vodasoft.ru/wiki/doku.php?id=%D0%BF%D1%84_%D0%B4%D0%BE%D0%B3%D0%BE%D0%B2%D0%BE%D1%80&rev=1558174722

Last update: 2019/05/18 13:18

