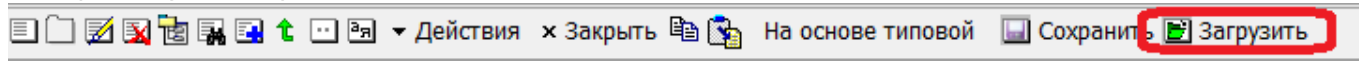


В Водяном можно изменить типовые формы договоров купли-продажи и залога. Для этого выбираем в меню Администрирование – Дополнительные печатные формы.

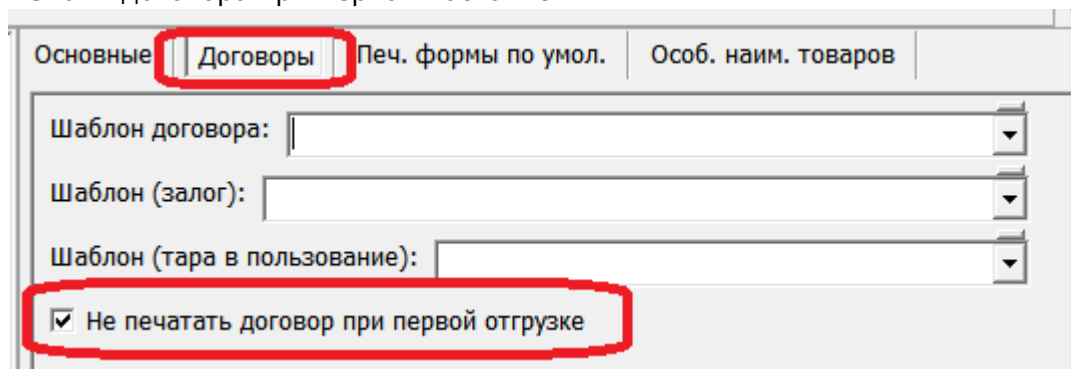
Загрузка готовой формы из файла .csh

Если у вас есть готовый файл дополнительной печатной формы, нажмите кнопку «загрузить» и выберите нужный файл на диске.



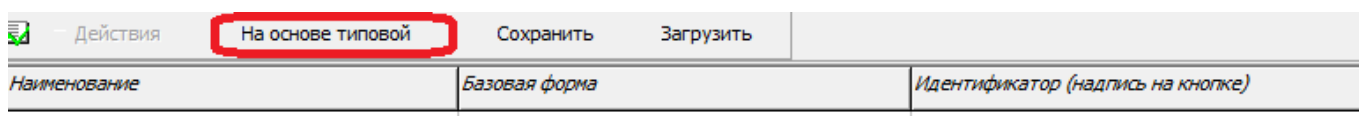
Привязка договора к форме расчетов

В справочнике маркетинг - формы расчетов (нал., безнал.) устанавливаются варианты договора купли-продажи и залога, соответствующие форме расчетов. В том же справочнике для отдельных форм (например, для наличного расчета) **можно отключить автоматическую печать** договора при первой поставке.



Создание договора на базе типовой формы

В открывшемся окне нажимаем кнопку «на основе типовой» и выбираем нужную форму



Договор купли-продажи

Выбрав форму договора купли-продажи

Выберите печатную форму для копирования

<input type="radio"/> ПКО	<input type="radio"/> Товарно-сопроводительный док-т	<input type="radio"/> Комм. предложение с фото
<input type="radio"/> РКО	<input type="radio"/> Гарантийный талон	<input type="radio"/> Комм. предложение
<input type="radio"/> Возврат из ремонта	<input type="radio"/> Акт выполненных работ	<input type="radio"/> Акт приема-передачи
<input type="radio"/> Расписка о приеме в ремонт	<input type="radio"/> NEU2	<input type="radio"/> Договор аренды и акт
<input type="radio"/> Бланк на возврат	<input type="radio"/> Договор Кристалл	<input type="radio"/> Без стоимости аренды
<input type="radio"/> Счет (с факсимиле)	<input type="radio"/> Экоцентр	<input type="radio"/> ДА2
<input type="radio"/> ТОРГ-12(комп.)	<input type="radio"/> Договор залога	<input type="radio"/> Возврат
<input type="radio"/> ТОРГ12	<input type="radio"/> Акт выполненных работ	<input type="radio"/> ТОРГ-13
<input type="radio"/> Тов. чек	<input type="radio"/> Требование-накладная	<input type="radio"/> М-11 (накладная-требование)
<input type="radio"/> Неуниф. накл.	<input type="radio"/> Список	<input type="radio"/> ТОРГ-16 (акт на списание)
<input type="radio"/> Неуниф. (2 экз.)	<input type="radio"/> Сводные данные	<input type="radio"/> Качественное удостоверение
<input type="radio"/> Накладная с ШК	<input type="radio"/> Список с долгами	<input type="radio"/> Возврат
<input type="radio"/> Счёт	<input type="radio"/> Список с частотой	<input type="radio"/> Возврат залоговой тары
<input checked="" type="radio"/> Договор купли-продажи	<input type="radio"/> Ведомость	<input type="radio"/> Акт сверки
<input type="radio"/> Договор залога	<input type="radio"/> Тара	<input type="radio"/> Акт сверки (1 сторона)
<input type="radio"/> Акт (безв. пользование)	<input type="radio"/> Тов. чеки	<input type="radio"/> Акт сверки (с факсимиле)
<input type="radio"/> ТН 2011	<input type="radio"/> ПКО	<input type="radio"/> Акт сверки по таре
<input type="radio"/> ТПН	<input type="radio"/> Отчет экспедитора	<input type="radio"/> Акт сверки взаиморасчетов(1 сторона)
<input type="radio"/> Схема проезда	<input type="radio"/> Путевой лист	<input type="radio"/> Акт сверки взаиморасчетов
<input type="radio"/> Счёт-фактура(комп.)	<input type="radio"/> устар.	<input type="radio"/> Конверт
<input type="radio"/> Счёт-фактура	<input type="radio"/> Ведомость17	<input type="radio"/> Доверенность
<input type="radio"/> Передача и возврат тары	<input type="radio"/> Прих. накл.	<input type="radio"/> Расчет
<input type="radio"/> Путевка на тару	<input type="radio"/> ТОРГ-2	<input type="radio"/> Акт переуступки
<input type="radio"/> УПД (универсальный передаточный док-т)	<input type="radio"/> Ценники	<input type="radio"/> Показ письма
<input type="radio"/> УПД (альбомная ориентация)	<input type="radio"/> Комм. предложение с фото и факсимиле	<input type="radio"/> Авансовый отчет

OK Отмена Поиск Договор купли-продажи

Меняем его наименование и идентификатор (надпись на кнопке)

Основные Шаблон

Код: 1000000000020

Входит в группу:

Наименование: Договор Наша Вода

Базовая форма: DOGOVOR

Идентификатор (надпись на кнопке): Договор Наша Вода

Экземпляров: 1

2 экз. на 1 странице:

Затем на вкладке «Шаблон» редактируем текст.

Основные **Шаблон**

Шаблон (HTML+тэги СТ):

```
<TD WIDTH=50% ALIGN=LEFT><ZN='DATADOGOVORA'></TD>
<TD WIDTH=50% ALIGN=RIGHT><ZN='GOROD'></TD>
</TR>
</TABLE>

<ZN='FIRMA'> <ZN='VLICENAOSEN'> (в дальнейшем - Продавец)
с одной стороны
и <ZN='KONTRAGENT'> <ZN='KONTRAGENTVLICENAOSEN'> (в дальнейшем - Покупатель),
с другой стороны, совместно в дальнейшем именуемые Стороны, заключили следующий договор: <BR>
<CENTER><STRONG>1.Предмет договора</STRONG></CENTER><BR>
1.1. Продавец доставляет и передает, а Покупатель принимает и оплачивает товары, заказываемые
Покупателем
<CENTER><STRONG>2.Обязанности сторон</STRONG></STRONG><BR>
2.1. Продавец обязан: <br>
2.1.1. Передать Покупателю товары надлежащего качества согласно заказу Покупателя. <br>
2.1.2. Доставить товары по адресу, указанному Покупателем при заказе товара в согласованное
Сторонами время. <br>
2.2. Покупатель обязан: <br>
2.2.1. Принять товар надлежащего качества, соответствующий заказу Покупателя по наименованиям
и количеству. <br>
2.2.2. Обеспечить возможность проезда транспорта Продавца к месту доставки товара <br>
2.2.3. Обеспечить присутствие в месте доставки представителя Покупателя, имеющего полномочия
для приемки товара в согласованное Сторонами время доставки товара. <br>
2.2.4. Оплачивать приобретаемые товары в порядке, сроки и на условиях, предусмотренных
настоящим Договором. <br>
<CENTER><STRONG>3.Условия оплаты</STRONG></STRONG><BR>
3.1. Цены на поставляемые товары определяются Продавцом и согласуются с Покупателем в момент
получения заказа и фиксируются в счетах на оплату, оформляемых Продавцом, а также в документах
на передачу товара. <br>
3.2. Поставка товаров выполняется на условиях, согласуемых Сторонами при заказе товара и
фиксируемых в счетах. <br>
3.3. Если иное не согласовано Сторонами при оформлении счета, поставка осуществляется на условиях
предварительной оплаты. <br>
3.4. В случае предоставления Продавцом отсрочки платежа и передачи товара без предварительной
оплаты, Покупатель обязан оплатить товар в течение трёх банковских дней с момента получения
товара (фиксируемого в товарных накладных или иных документах на передачу товара, подписанных
Покупателем), если иное не указано в счёте Продавца. <br>
3.5. Датой оплаты считается дата зачисления денежных средств на расчетный счет Продавца. <br>
<CENTER><STRONG>4.Прочие условия</STRONG></STRONG><BR>
4.1. Настоящий Договор вступает в силу с момента его подписания и действует до тех пор, пока одна
из Сторон не направит
```

Сохранить и закрыть Сохранить Отмена

[Подробнее о формате шаблона...](#)

Указание особых цен клиента в договоре

В договоре, помимо тэгов, перечисленных в формате шаблона, могут использоваться некоторые дополнительные тэги.

В частности, если у клиента заданы особые цены на некоторые товары,

Основные	Реквизиты	Печать	Особые реквизиты	Св-ва	Особые цены
Договоры	Расч.счета	Доставка	Оборуд.(соб.)	Контакты	

Товар	Цена	Категория адресов	Дата изменен
Вода 19 литров	110		11.01.2020

их можно вывести при помощи следующих тэгов: OSOBT0VAR1 - первый товар из таблицы особых цен;

OSOBCENA1- цена первого товара из таблицы особых цен;

OSOBT0VAR2 - второй товар из таблицы особых цен;

OSOBCENA2- цена второго товара из таблицы особых цен;

OSOBT0VAR2 - второй товар из таблицы особых цен;

OSOBCENA2- цена второго товара из таблицы особых цен;

OSOBT0VAR3 - третий товар из таблицы особых цен;

OSOBCENA3- цена третьего товара из таблицы особых цен;

Например, указав в тексте:

<ZN='OSOBT0VAR'> - цена <ZN='OSOBCENA1'> (руб.)

получим:

Питьевая вода высшей категории «Новая 19л» - цена 120 (руб.)

Если товаров более трех, то можно использовать тэг OSOBCENY. В приведенном примере вместо <ZN='OSOBCENY'> будет выведено: Питьевая вода высшей категории «Новая 19л»-120 руб., Вода питьевая «Прекрасная» 19 литров-150 руб.

Важно! У товаров, фигурирующих в таблице особых цен, обязательно должно быть задано полное наименование в карточке.

Договор купли-продажи на базе счета

Договор купли-продажи может быть создан и на базе формы счета. Это может быть удобно, если в договорах присутствует состав товаров.

Главное отличие в такой схеме - в счете есть секция STROKA, где можно получить тэги NOMENKLATURA, CENA, KOLICHESTVO, NDS, SUMMA и некоторые другие.

2.1. Продавец устанавливает следующие цены на товары:
 </RAZDEL>

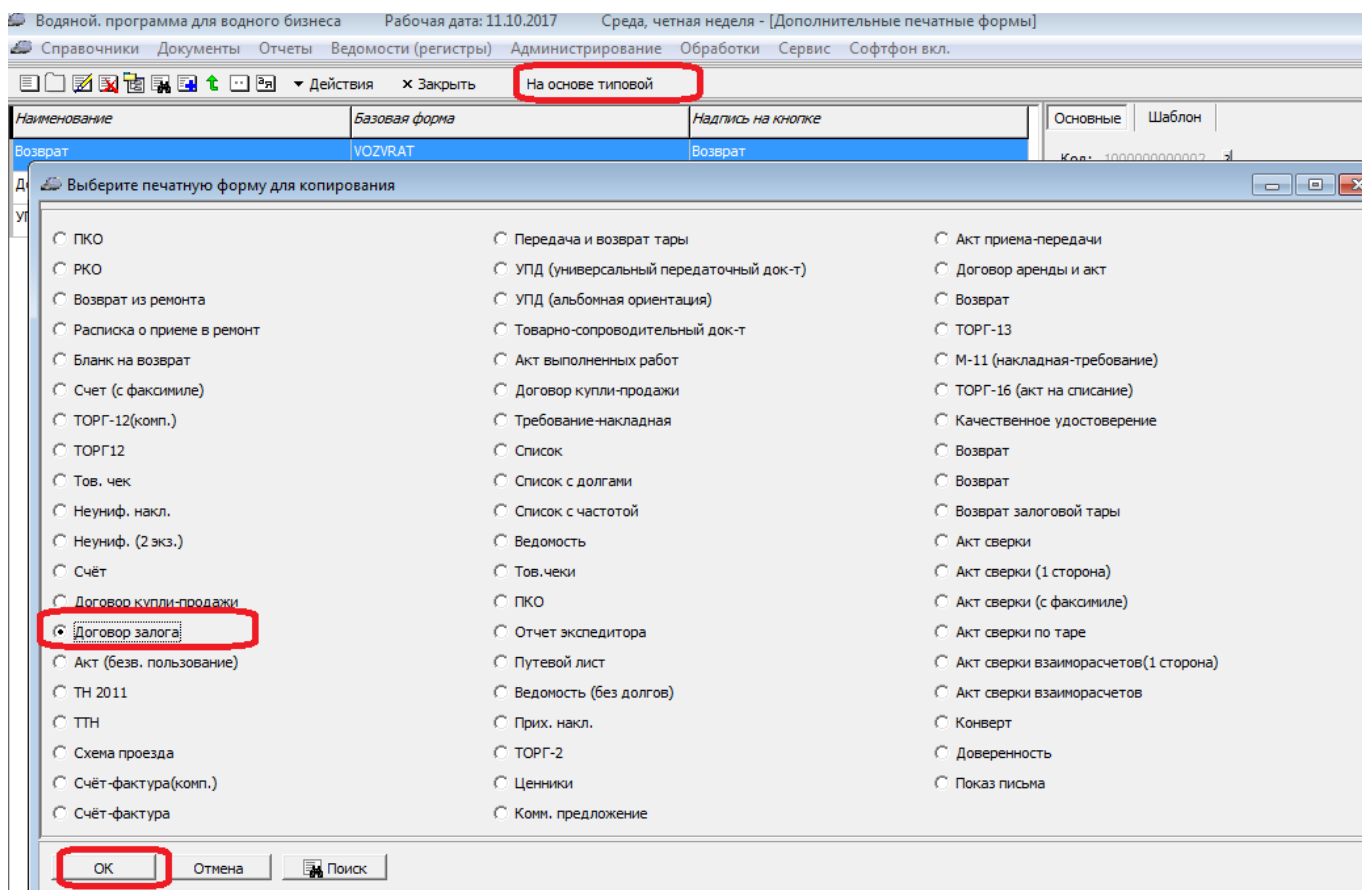
<RAZDEL='STROKA'> <ZN='NOMENKLATURA'> - <ZN='CENA'> руб.
 </RAZDEL>

<RAZDEL='PODVAL'> которые вправе изменить, уведомив Покупателя за 14 дней до изменения цен.

[Скачать пример договора на базе счета](#) Этот пример (файл dog_ceny.csh) можно импортировать в свою базу, нажав кнопку «загрузить» в справочнике дополнительных печатных форм.

Договор залога

Чтобы отредактировать договор залога, в открывшемся окне нажимаем кнопку «на основе типовой» и выбираем форму типового договора залога



Желательно изменить название и текст на кнопке:

Основные Шаблон

Код: 1000000000005

Входит в группу:

Наименование: Договор залога (ООО "Наша Вода")

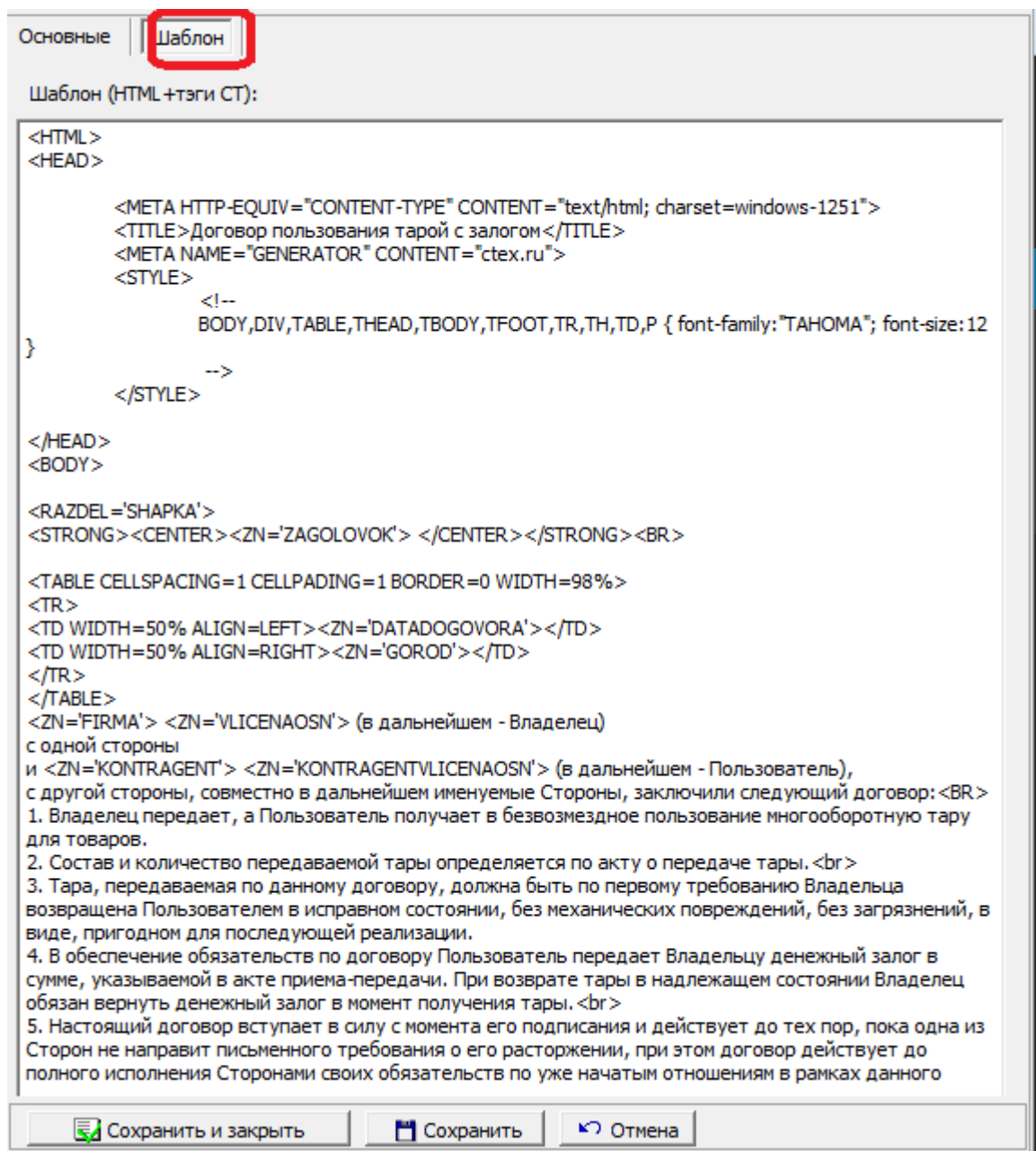
Базовая форма: DOGOVORZALOGA

Надпись на кнопке: Залог (НВ)

Экземпляров: 1

2 экз. на 1 странице:

На второй вкладке можно редактировать шаблон:



Основные | **Шаблон**

Шаблон (HTML + тэги СТ):

```
<HTML>
<HEAD>

  <META HTTP-EQUIV="CONTENT-TYPE" CONTENT="text/html; charset=windows-1251">
  <TITLE>Договор пользования тарой с залогом</TITLE>
  <META NAME="GENERATOR" CONTENT="ctex.ru">
  <STYLE>
    <!--
      BODY,DIV,TABLE,THEAD,TBODY,TFOOT,TR,TH,TD,P { font-family:"ТАХОМА"; font-size:12
    }
  -->
  </STYLE>

</HEAD>
<BODY>

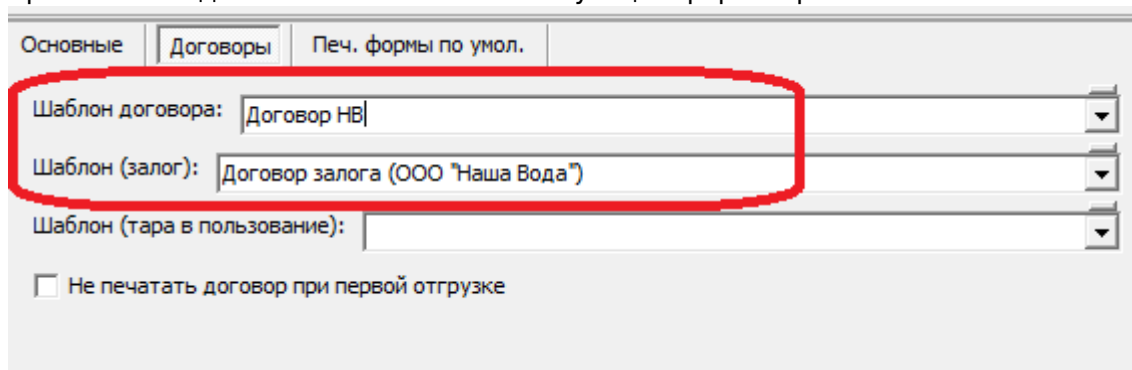
<RAZDEL='ШАПКА'>
<STRONG><CENTER><ZN='ZAGOLOVOK'> </CENTER></STRONG><BR>

<TABLE CELSPACING=1 CELLPADING=1 BORDER=0 WIDTH=98%>
<TR>
<TD WIDTH=50% ALIGN=LEFT><ZN='DATADOGOVORA'></TD>
<TD WIDTH=50% ALIGN=RIGHT><ZN='GOROD'></TD>
</TR>
</TABLE>
<ZN='FIRMA'> <ZN='VLICENAOSEN'> (в дальнейшем - Владелец)
с одной стороны
и <ZN='KONTRAGENT'> <ZN='KONTRAGENTVLICENAOSEN'> (в дальнейшем - Пользователь),
с другой стороны, совместно в дальнейшем именуемые Стороны, заключили следующий договор:<BR>
1. Владелец передает, а Пользователь получает в безвозмездное пользование многооборотную тару
для товаров.
2. Состав и количество передаваемой тары определяется по акту о передаче тары.<br>
3. Тара, передаваемая по данному договору, должна быть по первому требованию Владельца
возвращена Пользователем в исправном состоянии, без механических повреждений, без загрязнений, в
виде, пригодном для последующей реализации.
4. В обеспечение обязательств по договору Пользователь передает Владельцу денежный залог в
сумме, указываемой в акте приема-передачи. При возврате тары в надлежащем состоянии Владелец
обязан вернуть денежный залог в момент получения тары.<br>
5. Настоящий договор вступает в силу с момента его подписания и действует до тех пор, пока одна из
Сторон не направит письменного требования о его расторжении, при этом договор действует до
полного исполнения Сторонами своих обязательств по уже начатым отношениям в рамках данного
```

Сохранить и закрыть | Сохранить | Отмена

Текст без тэгов (тэги - это команды, ограниченные скобками «<>») можно править и дополнять как угодно.

Созданный шаблон можно выбрать в справочнике «маркетинг - формы расчетов», он будет применяться для клиентов с соответствующей формой расчетов.



Основные | **Договоры** | Печ. формы по умол.

Шаблон договора: Договор НВ

Шаблон (залог): Договор залога (ООО "Наша Вода")

Шаблон (тара в пользование):

☐ Не печатать договор при первой отгрузке

[Подробнее о формате шаблона...](#)

From:
<https://vodasoft.ru/wiki/> - Водяной

Permanent link:
https://vodasoft.ru/wiki/doku.php?id=%D0%BF%D1%84_%D0%B4%D0%BE%D0%B3%D0%BE%D0%B2%D0%BE%D1%80&rev=1681116131

Last update: **2023/04/10 11:42**

