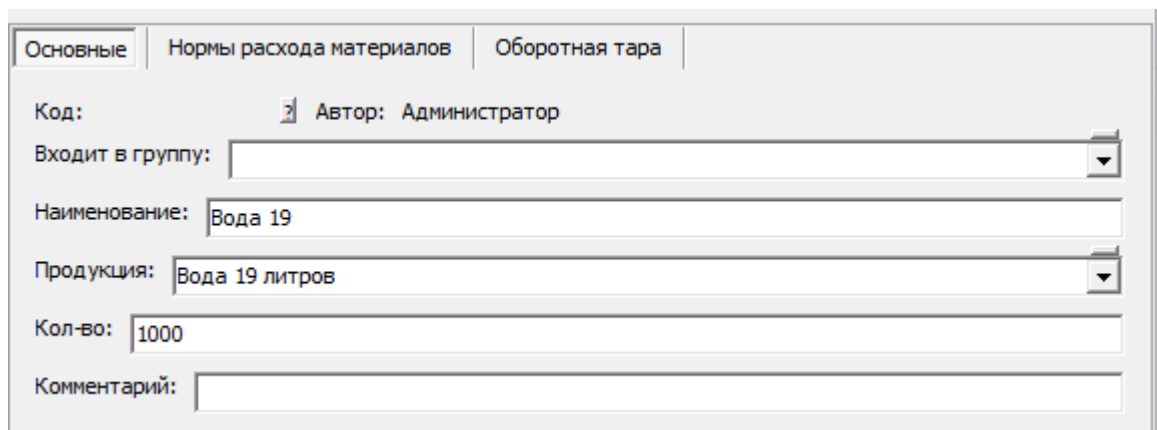


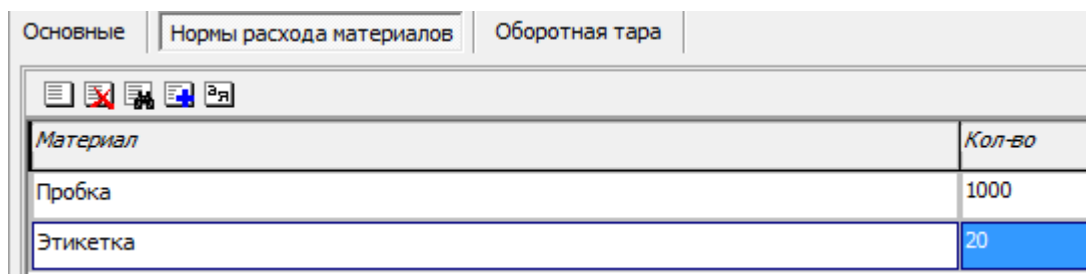
Спецификации

Справочник нужен для удобства заполнения документов "Выпуск продукции"

На первой вкладке указываем продукцию и количество, в расчете на которое будем указывать норму расхода материалов

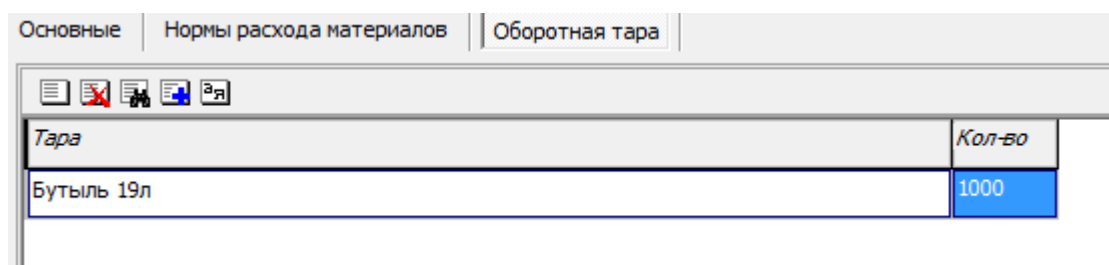


На второй перечисляем материалы, которые будут списываться при выпуске (в данном примере - в расчете на 1000 бутылок):



Материал	Кол-во
Пробка	1000
Этикетка	20

На третьей вкладке указываем количество тары, равное количеству продукции



Тара	Кол-во
Бутыль 19л	1000

Примечание: оборот тары в случае производства происходит по следующей схеме: по документу [поступления тары](#) остаток на складе увеличивается, при выпуске тара списывается в количестве выпущенной продукции, затем, по мере возврата пустых бутылей от клиентов остаток на складе вновь увеличивается.

From:
<https://vodasoft.ru/wiki/> - Водяной

Permanent link:
<https://vodasoft.ru/wiki/doku.php?id=%D1%81%D0%BF%D0%B5%D1%86%D0%B8%D1%84%D0%B8%D0%BA%D0%B0%D1%86%D0%B8%D0%B8>

Last update: 2019/09/06 11:14



