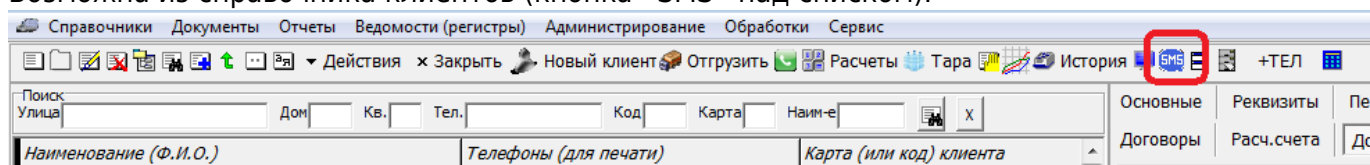


## Что необходимо для отправки SMS

1) Выбрать оператора для отправки сообщений через интернет. На данный момент программа поддерживает smsc.ru, stream-telecom.ru и МТС (услуга «коммуникатор»). Возможна интеграция с иными операторами по выбору пользователя (под заказ)\. 2) Полученные от оператора логин/пароль и подпись прописать в справочники - структура компании - значения по умолчанию [на вкладке SMS клиентам](#)


## Отправка сообщения конкретному клиенту

Возможна из справочника клиентов (кнопка «SMS» над списком).

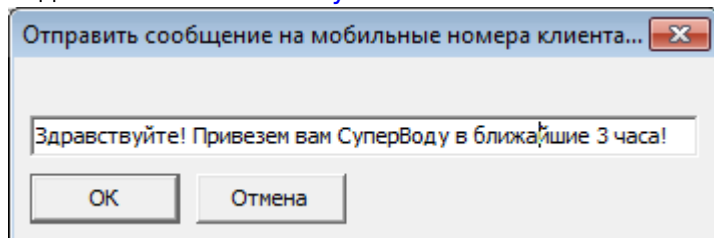


Будет сформирован документ SMS клиенту (посмотреть ранее отправленные сообщения можно документы - рассылки, sms, звонки клиентам - sms клиентам или через историю по клиенту)

## Отправка сообщения по списку клиентов

1) Кнопкой  из документа "планирование доставки". Будет предложено отправить на все мобильные номера из документа текст по шаблону, задаваемому в [значениях по умолчанию](#)

2) Той же кнопкой из документа «ведомость доставки». Будет предложено отправить на все мобильные номера клиентов, входящих в документ одинаковый текст. Шаблон также можно задать в [значениях по умолчанию](#)



3) По произвольному списку клиентов через документ "sms рассылки".

From:

<https://vodosoft.ru/wiki/> - Водяной

Permanent link:

<https://vodosoft.ru/wiki/doku.php?id=sms&rev=1589519434>

Last update: 2020/05/15 08:10

